

Manuale Utente

Richiesta credito d'imposta edicole

Art. 1, co. 806-809, L. 145/2018



Dipartimento per l'informazione e l'editoria
Presidenza del Consiglio dei Ministri



Versione:	1	Data Versione:	01 / 09 / 2019
Descr. modifiche:	Prima emissione		

Indice

1 Introduzione al documento	3
1.1 Scopo e campo di applicazione del documento	3
2 Accesso al portale	4
3 Scrivania per la presentazione della pratica	6
3.1 Dati personali	7
3.1.1 Configurazione imprese	7
3.1.2 Gestione subdeleghe	7
3.2 Gestione pratiche	8
3.2.1 Pratiche in bozza	8
3.2.2 Pratiche in corso	8
4 Compilazione e presentazione della richiesta	9
4.1 Scelta impresa	10
4.2 Anagrafica impresa / soggetto richiedente	11
4.3 Anagrafica del Titolare / Legale Rappresentante	12
4.4 Spese	13
4.4.1 Dati punto vendita	13
4.5 Dati relativi agli aiuti di Stato	15
4.6 Allegati	16
4.7 Sintesi	16
4.8 Download distinta e firma digitale	17
4.8.1 Scarica dichiarazione PDF – <i>Passo 1</i>	17
4.8.2 Caricamento dichiarazione firmata digitalmente – <i>Passo 2</i>	20
4.8.3 Invio della pratica – <i>Passo 3</i>	20
4.9 Esito invio/trasmissione	20
5 Assistenza	21

1 Introduzione al documento

L'[articolo 1, commi da 806 a 809, della legge 30 dicembre 2018, n. 145](#), ha riconosciuto, per gli anni 2019 e 2020, un credito di imposta agli esercenti attività commerciali che operano nel settore della vendita al dettaglio di giornali, riviste e periodici. Il [DPCM 31 maggio 2019](#), stabilisce le disposizioni applicative del credito d'imposta.

Il suddetto credito di imposta è destinato a:

1. esercenti attività commerciali che operano esclusivamente nel settore della vendita al dettaglio di giornali, riviste e periodici;
2. esercenti attività commerciali di vendita di merci abilitati alla vendita di quotidiani o periodici alle condizioni stabilite dall'[articolo 2, comma 3, del decreto legislativo 24 aprile 2001, n. 170](#) (c.d. *punti vendita non esclusivi*), a condizione che la predetta attività commerciale rappresenti l'unico punto vendita al dettaglio di giornali, riviste e periodici nel comune di riferimento.

Sono ammessi al beneficio i soggetti con:

- sede legale in uno Stato dell'unione europea o nello Spazio economico europeo;
- residenza fiscale in Italia ovvero stabile organizzazione sul territorio nazionale, cui sia riconducibile l'attività commerciale cui sono correlati i benefici;
- indicazione nel Registro delle Imprese dei codici di attività ATECO indicati nel [DPCM 31 maggio 2019](#) e, in particolare, in relazione alla localizzazione dell'impresa per la quale si richiede il beneficio,
 - nel caso di punto vendita esclusivo: la presenza del solo codice attività 47.62.10
 - nel caso di punto vendita non esclusivo: la compresenza del codice attività 47.62.10 e di uno dei seguenti codici attività: 47.26, 47.30, 56.3, 47.1, 47.61

Gli esercenti che intendono accedere al beneficio possono presentare domanda tra il **1° settembre** ed il **30 settembre** di ciascuno dei due anni cui si riferisce il credito d'imposta.

Per ulteriori dettagli sulla misura, consultare la [pagina dedicata](#) del sito del Dipartimento per l'informazione e l'editoria.

La società InfoCamere ha avuto il compito di predisporre la piattaforma per l'invio telematico delle pratiche di richiesta del credito di imposta.

1.1 Scopo e campo di applicazione del documento

Il presente documento descrive le procedure di compilazione e trasmissione della richiesta per il credito di imposta ai fini dell'adempimento previsto dall'articolo 1, commi da 806 a 809, della legge 30 dicembre 2018, n. 145, attraverso il portale *impresainungiorno.gov.it*.

2 Accesso al portale

La presentazione della domanda avviene tramite l'accesso al portale *impresainungiorno.gov.it*, al seguente indirizzo <https://www.impresainungiorno.gov.it/>

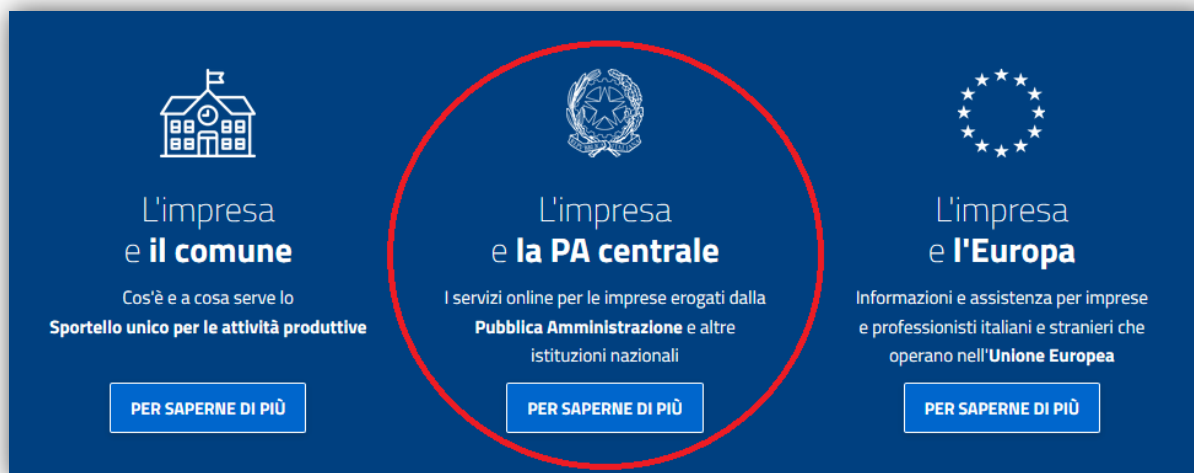


figura 1

Accedendo alla sezione **“L’impresa e la PA centrale”** (figura 1), vengono visualizzati i servizi a disposizione dell’impresa e, nel caso specifico, selezionare quello relativo alla **“Presidenza del Consiglio dei Ministri – Dipartimento per l’informazione e l’editoria”** (figura 2).



figura 2

L'accesso al servizio di compilazione e presentazione della domanda è consentito dal link **"La mia scrivania"** (figura 3).

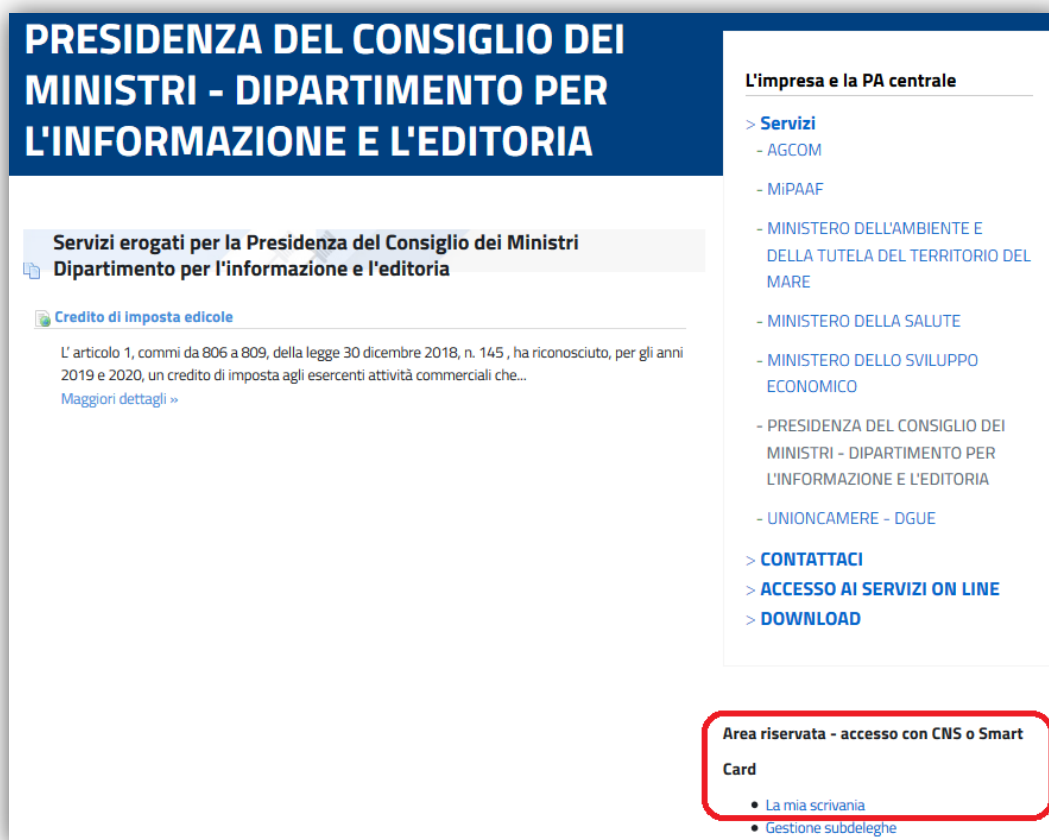


figura 3

L'autenticazione è possibile esclusivamente attraverso SPID o CNS (figura 4).



figura 4

3 Scrivania per la presentazione della pratica

Se la procedura di riconoscimento va a buon fine, l'utente (es. *MARIO ROSSI*) visualizza la scrivania di *impresainugiorno.gov.it* (figura 5).



figura 5

3.1 Dati personali

3.1.1 Configurazione imprese

Se l'utente entra per la prima volta sul portale, deve inserire la/e impresa/e per la/e quale/i vuole effettuare gli adempimenti, attraverso la funzione **"Modifica profilo"** del menu laterale **"Scrivania"** (figura 6).

The screenshot shows the 'Modifica profilo utente' page on the website **impresainungiorno.gov.it**. The user is logged in as **Mario Rossi**. The page is divided into a sidebar on the left and a main content area. The sidebar contains links for 'Profilo Titolare', 'Dati Personali', 'Studi professionali', 'Servizi on line', 'Scrivania', and 'Gestione subdeleghe'. The 'Scrivania' section is expanded, showing 'Gestione pratiche', 'Pratiche bozza', 'Pratiche in corso', 'Archivio pratiche', 'Funzioni di ricerca', 'Dati personali', and 'Modifica profilo' (which is highlighted). The main content area has a 'Modifica profilo utente' header. Below it, there's a 'Dati Personali' section with input fields for 'Nome' (Mario), 'Cognome' (Rossi), 'Codice fiscale' (RSSMRA80D20B190X), and 'Indirizzo e-mail' (mario.rossi@mail.it). A paragraph explains the need to declare companies. Below this is a section titled 'Elenco imprese rappresentate' (highlighted with a red box) containing a table with two columns: 'Ragione sociale' and 'Codice fiscale'. The table has one entry: 'EDICOLA SNC' with code '01234567890'. There are 'Aggiungi' and 'Rimuovi' buttons. At the bottom of the main area are 'Salva' and 'Annulla' buttons. The footer contains links: 'Chi siamo', 'Ringraziamenti', 'Note legali', 'Disclaimer', and 'www.impresainungiorno.gov.it'.

figura 6

Inserendo il codice fiscale dell'impresa, attraverso il tasto **"Aggiungi"**, il sistema effettuerà un controllo nel *Registro delle Imprese* per verificare se l'utente (es. **MARIO ROSSI**) è Rappresentante di quell'impresa. Solo in questo caso l'impresa sarà aggiunta all'elenco e consentirà all'utente di effettuare gli adempimenti per quell'impresa.

Al termine delle operazioni, confermare mediante il tasto **"Salva"**.

3.1.2 Gestione subdeleghe

La gestione delle subdeleghe non è prevista per l'adempimento in oggetto, in quanto le domande possono essere presentate **solo** dal Titolare o Legale Rappresentante dell'impresa.

3.2 Gestione pratiche

Dalla funzione di “Scrivania” è possibile visualizzare le pratiche non ancora compilate/inviate (“Pratiche in bozza” – figura 7) e quelle già trasmesse (“Pratiche in corso” – figura 8).

3.2.1 Pratiche in bozza












Gestione pratiche bozza				
Nome pratica	Servizio	C.F. Impresa	Data	Operazioni
[Nuova pratica]	RICHIESTA CREDITO D'IMPOSTA EDICOLE	01234567890	26/08/2019	  
[Nuova pratica]	RICHIESTA CREDITO D'IMPOSTA EDICOLE	01234567890	22/08/2019	  
[Nuova pratica]	RICHIESTA CREDITO D'IMPOSTA EDICOLE	01234567890	01/08/2019	  

figura 7

3.2.2 Pratiche in corso

Gestione pratiche in corso						
Nome Pratica	Tipo Pratica	Rif.Portale	Data	Stato Trasmissione	Operazioni	
Richiesta credito imposta edicole per EDICOLA SNC	RICHIESTA CREDITO D'IMPOSTA EDICOLE	108/2019	23/08/2019	Trasmessa		
* Richiesta credito imposta edicole per EDICOLA SNC	RICHIESTA CREDITO D'IMPOSTA EDICOLE	107/2019	22/08/2019	Trasmessa		

* Pratica non protocollata da almeno un ente.

figura 8

Cliccando sulla pratica, è possibile visualizzarne il dettaglio (figura 9).

Gestione pratiche in corso> Pratica corrente	
Informazioni sulla pratica	
Titolo	Richiesta credito imposta edicole per EDICOLA SNC
Tipo	RICHIESTA CREDITO D'IMPOSTA EDICOLE
Data di presentazione	23/08/2019
Riferimento portale	108/2019
Ulteriori dettagli	
Ente ricevente	PCM/EDITORIA
Identificativo pratica	5
Data aggiornamento	23/08/2019



[Stampa dichiarazione](#) 
[Stampa ricevuta](#) 

figura 9

4 Compilazione e presentazione della richiesta

Terminata la procedura di configurazione delle imprese, si può procedere con la compilazione e la presentazione della richiesta di credito d'imposta.

Dal menu laterale, tra i **“Servizi on line”**, selezionare **“Presidenza del Consiglio dei Ministri – Dipartimento per l'informazione e l'editoria”** e, infine, **“Credito d'imposta Edicole”** (figura 10).

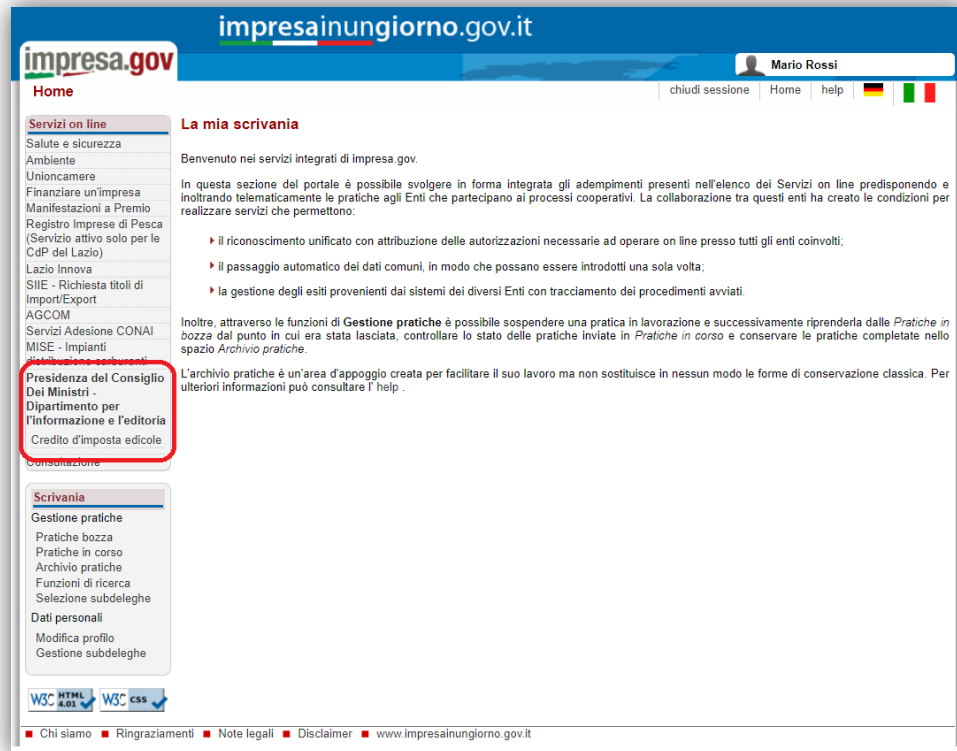


figura 10

4.1 Scelta impresa

Sono elencate tutte le imprese precedentemente associate all'utente. Si richiede la scelta dell'impresa per la quale si intende presentare la domanda (*figura 11*).

Denominazione dell'Impresa	Con delega di
EDICOLA SNC	Mario Rossi
SALI & TABACCHI	Mario Rossi

figura 11

Dopo aver selezionato l'impresa, premere **“Conferma”** per proseguire con la compilazione.

Nel menu laterale di sinistra è possibile navigare direttamente le sezioni previste (*si sconsiglia di utilizzare i tasti “avanti/indietro” del browser*).

Se l'impresa non possiede i requisiti necessari per l'accesso al beneficio, viene visualizzata la seguente informativa (*figura 12*).

Sono ammessi al beneficio le imprese con i seguenti requisiti:

- sede legale in uno Stato dell'Unione Europea o nello Spazio economico europeo;
- residenza fiscale in Italia ovvero stabile organizzazione sul territorio nazionale, cui sia riconducibile l'attività commerciale cui sono correlati i benefici;
- indicazione nel Registro delle Imprese dei codici di attività ATECO indicati nel DPCM 31 maggio 2019 e, in particolare, in relazione alla localizzazione dell'impresa per la quale si richiede il beneficio,
 - la presenza del solo codice attività primario 47.62.10;
 - la compresenza di un codice attività 47.62.10 e di uno dei seguenti codici attività: 47.26, 47.30, 56.3, 47.1, 47.61.

figura 12

4.2 Anagrafica impresa / soggetto richiedente

Si richiede la compilazione delle informazioni relative all'impresa richiedente (*figura 13*).

Dati dell'Impresa

Anagrafica

Denominazione: EDICOLA SNC

Codice fiscale impresa: 01234567890 Partita IVA: 01234567890

Camera di Commercio: ROMA Numero Rea: 804877

Data di Iscrizione: 19/02/1996 Telefono (*): 0123456

Forma Giuridica: SOCIETA' NOME COLLETTIVO

Indirizzo Email PEC(*): PEC@PEC.IT

Verificare l'esattezza dell'indirizzo email PEC, che sarà utilizzato per eventuali successive comunicazioni

Sede Legale

Provincia: ROMA Comune: ROMA

Frazione: CAP: 00161

Toponimo: VIA Denominazione stradale: GARIBALDI

N° civico: 13

(*) = campi obbligatori

figura 13

Si richiedono le seguenti informazioni:

- denominazione/ragione sociale;
- codice fiscale e partita IVA;
- forma giuridica;
- Camera di Commercio e numero REA;
- data iscrizione al registro imprese;
- telefono;
- indirizzo PEC (*utile per successive comunicazioni*);
- indirizzo sede legale (stato, provincia, comune, CAP, via, n. civico).

Tutte le informazioni sono obbligatorie. Le informazioni presenti nel Registro delle Imprese sono precompilate e non editabili, ad eccezione del telefono, indirizzo PEC ed indirizzo della sede legale, che possono eventualmente essere aggiornati)

Al termine della compilazione, premere “**Conferma**” per proseguire.

4.3 Anagrafica del Titolare / Legale Rappresentante

Si richiede la compilazione delle informazioni relative al Titolare / Legale Rappresentante dell'impresa (figura 14).

Dati del Titolare/Legale Rappresentante

Anagrafica

Nome: MARIO Cognome: ROSSI
Codice fiscale: RSSMRA80L04A662I Sesso (*): M ▼
Dati di nascita
Stato (*): Italia ▼ Data (*): 4/7/1980
Provincia (*): BARI ▼ Comune (*): BARI ▼

Residenza

Provincia (*): ROMA ▼ Comune (*): ROMA ▼
Frazione: C/O SEDE SOCIALE CAP (*): 00161 ▼
Toponimo (*): VIA ▼ Denominazione stradale (*): GARIBALDI
N° civico (*): 13

(*) = campi obbligatori

figura 14

Si richiedono le seguenti informazioni:

- nome e cognome (se precompilato non editabile);
- codice fiscale (se precompilato non editabile);
- sesso;
- dati di nascita: stato, provincia, comune, data;
- indirizzo di residenza (stato, provincia, comune, CAP, toponimo, via, n. civico, frazione).

Tutte le informazioni sono obbligatorie. Le informazioni presenti nel Registro delle Imprese sono precompilate e non editabili, ad eccezione della residenza, che può eventualmente essere aggiornati.

Al termine della compilazione, premere **“Conferma”** per proseguire.

4.4 Spese

Si richiede la dichiarazione delle spese sostenute nell'anno precedente con riferimento ai punti vendita in relazione ai quali si intende accedere al credito d'imposta.

Sono elencati i punti vendita nei quali si esercita l'attività di vendita (figura 15).

Spese

Localizzazione punto vendita

Scegliere uno o più punti vendita per i quali si intende richiedere il credito d'imposta

Indirizzo	Rimuovi
VIA GIOVANNI BATTISTA, 23 (ROMA - 00161 - RM)	
VIA MAZZINI, 20 (MILANO - 20126 - MI)	
CORSO ITALIA, 15 (PADOVA - 35127 - PD)	

Conferma

figura 15

Al termine della compilazione, premere “**Conferma**” per proseguire.

All'atto della conferma del modulo complessivo viene verificata l'avvenuta compilazione dei campi relativi ad almeno un punto vendita.

4.4.1 Dati punto vendita

Per ogni punto vendita, si richiedono le seguenti informazioni (figura 16):

- categoria (*punto vendita esclusivo/punto vendita non esclusivo*);
- eventuale dichiarazione di essere l'unico punto vendita al dettaglio di giornali, riviste e periodici nel territorio comunale;
- importi delle voci di spesa sostenute nell'anno precedente a quello della domanda di accesso;
- nel caso di punto vendita non esclusivo, i ricavi provenienti dalla vendita di giornali, riviste e periodici al lordo di quanto dovuto ai fornitori e i ricavi complessivi, nell'esercizio finanziario precedente a quello della domanda di accesso.

Dopo la compilazione dei campi, viene calcolato automaticamente e visualizzato il rapporto tra i ricavi.

Dati punto vendita

Compilare i dati per il punto vendita selezionato localizzato in:

Comune: ROMA (RM)

Indirizzo: VIA GIOVANNI BATTISTA, 13

Scegliere la categoria per la quale si richiede il riconoscimento del credito d'imposta ai sensi dell'articolo 1, commi da 806 a 809, della legge 30 dicembre 2018, n. 145

- ☐ **A)** esercenti attività commerciali che operano esclusivamente nel settore della vendita al dettaglio di giornali, riviste e periodici;
- ☒ **B)** esercenti attività commerciali di vendita di merci abilitati alla vendita di quotidiani o periodici alle condizioni stabilite dall'articolo 2, comma 3, del decreto legislativo 24 aprile 2001, n. 170 "cosiddetti punti vendita non esclusivi".
- ☐ Dichiaro di essere l'unico punto vendita al dettaglio di giornali, riviste e periodici nel territorio comunale e di allegare l'attestazione, di cui all'articolo 4, comma 3 del DPCM 31 maggio 2019, rilasciata dal comune nel cui territorio si svolge l'attività.

Spese anno 2018

Indicare gli importi utilizzando il punto anziché la virgola come separatore dei decimali

Dichiaro, ai sensi dell'articolo 47 del DPR n. 445/2000, che per il locale selezionato sono stati pagati, con riferimento all'anno 2018, importi relativi alle seguenti voci:

Imposta municipale unica - IMU (*):

0.00

euro

Tassa per i servizi indivisibili - TASI (*):

0.00

euro

Canone per l'occupazione di suolo pubblico - COSAP (*):

0.00

euro

Tassa sui rifiuti - TARI (*):

0.00

euro

Spese per la locazione, al netto dell'imposta sul valore aggiunto (IVA):

0.00

euro

da indicare solo se unico punto vendita nel territorio comunale

Ricavi anno 2018

Indicare gli importi utilizzando il punto anziché la virgola come separatore dei decimali

Dichiaro, ai sensi dell'articolo 47 del DPR n. 445/2000, che:

Ricavi provenienti dalla vendita di giornali, riviste e periodici al lordo di quanto dovuto ai fornitori nell'esercizio finanziario 2018, calcolati secondo le regole di cui all'articolo 3, comma 2 del DPCM 31 maggio 2019

Ricavi di vendita (*):

0.00

euro

Ricavi complessivi nell'esercizio finanziario 2018

4295787.00

euro

Rapporto tra i ricavi:

0.00

%

(*) = campi obbligatori

Conferma dati punto vendita

figura 16

Al termine della compilazione, premere **“Conferma dati punto vendita”**.

4.5 Dati relativi agli aiuti di Stato

Si richiede la compilazione delle informazioni relative agli aiuti di Stato concessi nell'esercizio finanziario corrente e nei due esercizi finanziari precedenti all'"impresa unica" ai sensi dell'articolo 2, comma 2, del [Regolamento UE n. 1407/2013](#) (figura 17).

Aiuti di Stato

Dichiaro, ai sensi dell'articolo 47 del DPR n. 445/2000,

- che l'impresa richiedente concorre a formare una "impresa unica" con il seguente soggetto con il quale intercorre una delle relazioni di cui all'articolo 2, comma 2, del Regolamento UE n. 1407/2013

Codice Fiscale

Denominazione

(La mancata compilazione dei suddetti campi corrisponde a dichiarare che non esistono soggetti che concorrono a formare con l'impresa richiedente una "impresa unica" ai sensi dell'articolo 2, comma 2, del Regolamento UE n. 1407/2013)

- che l'impresa unica, costituita dall'impresa richiedente e dai soggetti sopra indicati, ha ricevuto i seguenti aiuti di Stato in regime "de minimis" nei due esercizi finanziari precedenti e nell'esercizio finanziario in corso:

Indicare gli importi utilizzando il punto anziché la virgola come separatore dei decimali

Aiuti esercizio finanziario 2017 (*)

0.00

euro

Aiuti esercizio finanziario 2018 (*)

0.00

euro

Aiuti esercizio finanziario 2019 (*)

0.00

euro

Capienza residua

200000.00

euro

- che la data di fine dell'esercizio finanziario dell'impresa richiedente è:

Data fine esercizio finanziario (*)

(*) = campi obbligatori

Conferma

figura 17

Si richiedono le seguenti informazioni:

- il codice fiscale e la denominazione degli eventuali soggetti che concorrono con l'impresa richiedente a formare un'impresa unica ai sensi dell'articolo 2, comma 2, del Regolamento UE n. 1407/2013;
- ammontare degli aiuti di Stato in regime "de minimis" che l'impresa unica, costituita dall'impresa richiedente e dagli eventuali soggetti sopra indicati, ha ricevuto nell'esercizio finanziario corrente e nei due esercizi finanziari precedenti;
- data di fine esercizio finanziario dell'impresa richiedente.

Dopo la compilazione dei campi, viene calcolata automaticamente e visualizzata la capienza residua rispetto al massimale stabilito per gli aiuti di Stato in regime "de minimis".

4.6 Allegati

Il richiedente effettua il caricamento di eventuali documenti da allegare alla pratica (*figura 18*).

figura 18

Si richiede di allegare, in relazione ad ogni punto vendita, l'eventuale certificazione di cui all'articolo 4, comma 3 del DPCM 31 maggio 2019 (*in formato PDF*).

Al termine della compilazione, premere **“Conferma”** per proseguire.

4.7 Sintesi

In questa sezione viene visualizzato l'esito della compilazione della pratica (*figura 19*):

- se le informazioni dichiarate non sono valide, vengono segnalati gli errori di compilazione da correggere per proseguire con la trasmissione della pratica;
- se le informazioni dichiarate sono corrette, viene visualizzato l'importo relativo alle spese che concorrono alla determinazione del credito.

figura 19

Premere **“Conferma”** per proseguire.

4.8 Download distinta e firma digitale

The screenshot displays a web interface titled "Firma della Richiesta" (Request Signature). It is organized into three sequential steps, each within a light gray box with a red border.

- Passo 1** (Step 1): Contains the instruction "Scarica la dichiarazione PDF della richiesta:" (Download the request PDF declaration:). Below it is a button labeled "Scarica PDF" (Download PDF) with a download icon.
- Passo 2** (Step 2): Contains the instruction "Firmare digitalmente la dichiarazione PDF scaricata e caricarla qui:" (Digitally sign the downloaded PDF declaration and upload it here:). Below this are three elements: a "Scegli file" (Choose file) button, the text "Nessun file selezionato" (No file selected), and a "Carica la richiesta firmata" (Upload signed request) button with an upload icon.
- Passo 3** (Step 3): Contains the instruction "Proseguire con l'invio della pratica:" (Proceed with sending the application:). Below it is a button labeled "Invia Pratica" (Send Application) with a checkmark icon.

figura 20

4.8.1 Scarica dichiarazione PDF – Passo 1

In questa sezione è possibile scaricare il documento *PDF* della dichiarazione utilizzando il pulsante **"Scarica PDF"** (*Passo 1 – figura 20*).

Se nella verifica del documento *PDF* si riscontrano degli errori di compilazione, è possibile modificare la pratica tramite il pulsante **"Modifica Pratica"** presente nel menù a sinistra; a questo punto le sezioni della pratica torneranno ad essere navigabili attraverso il menù e sarà possibile apportare le eventuali correzioni.

Si riporta, di seguito, un esempio del documento *PDF* della pratica.



Presidenza del Consiglio dei Ministri
Dipartimento per l'informazione e l'editoria

Credito di imposta esercenti attività commerciali che operano nel settore della vendita al dettaglio di giornali, riviste e periodici

di cui all'articolo 1, commi 806-809, della legge 30 dicembre 2018, n. 145

Domanda di ammissione al credito di imposta per l'anno 2019

Il sottoscritto

Cognome: XXXXXXXXXXXXXXXXXXXX

Nome: XXXXXXXXXXXXXXXXXXXX

Sesso: XXX.

Codice fiscale: XXXXXXXXXXXXXXXXXXXX

Data di nascita: XXXXXXXXXXXXXXXXXXXX

Stato di nascita: XXXXXXXXXXXXXXXXXXXX

Comune di nascita: XXXXXXXXXXXXXXXXXXXX

residente in

Indirizzo: XXXXXXXXXXXXXXXXXXXX

CAP: XXXXXXXXXXXXXXXXXXXX

Frazione: XXXXXXXXXXXXXXXXXXXX

Comune: XXXXXXXXXXXXXXXXXXXX

Provincia: XXX.

in qualità di titolare/legale rappresentante dell'impresa

Codice fiscale: XXXXXXXXXXXXXXXXXXXX

Partita IVA: XXXXXXXXXXXXXXXXXXXX

Denominazione: XXXXXXXXXXXXXXXXXXXX

Forma giuridica: XXXXXXXXXXXXXXXXXXXX ;

Numero Rea: XXXXXXXXXXXXXXXXXXXX

Camera di Commercio: XXXXXXXXXXXXXXXXXXXX

Data di iscrizione: XXXXXXXXXXXXXXXXXXXX

Indirizzo Posta Elettronica Certificata: XXXXXXXXXXXXXXXXXXXX

Telefono: XXXXXXXXXXXXXXXXXXXX

con sede legale in

Indirizzo: XXXXXXXXXXXXXXXXXXXX

CAP: XXXXXXXXXXXXXXXXXXXX

Comune: XXXXXXXXXXXXXXXXXXXX

Provincia: XXX.

chiede di essere ammesso per l'anno **2019** al credito di imposta di cui all'articolo 1, commi da 806 a 809, della legge 30 dicembre 2018, n.145, per i seguenti punti vendita:

- XX

A tal fine, dichiaro, ai sensi dell'articolo 47 del decreto del Presidente della Repubblica, n.445/2000,

1. Con riferimento al punto vendita situato in: XX

- Che in esso è esercitata **attività commerciale esclusivamente nel settore della vendita al dettaglio di giornali riviste e periodici.**
- Che è unico punto vendita al dettaglio di giornali, riviste e periodici nel territorio comunale.
- Che per i relativi locali sono stati pagati, con riferimento all'anno 2018, importi per le seguenti voci:

IMU (Imposta municipale unica)	10,00 €
TASI (Tassa per i Servizi Indivisibili)	10,00 €
COSAP (Canone occupazione suolo pubblico)	0,00 €
TARI (Tassa sui rifiuti)	0,00 €
Spese Locazione al netto dell'IIVA	0,00 €

Dichiaro ai sensi dell'articolo 47 del decreto del presidente della repubblica 28 dicembre 2000, n.445/2000,

- che non vi sono soggetti che concorrono a formare con l'impresa richiedente una "impresa unica" ai sensi dell'articolo 2, comma 2, del Regolamento UE n. 1407/2013
- che l'impresa unica ha ricevuto aiuti di Stato in regime "de minimis" nei due esercizi finanziari precedenti e nell'esercizio finanziario in corso per i seguenti importi:

Aiuti esercizio finanziario 2017	10,00 €
Aiuti esercizio finanziario 2018	10,00 €
Aiuti esercizio finanziario 2019	0,00 €

e che quindi la capienza residua per aiuti di Stato in regime "de minimis" è pari a XXXXXXXXXX

- che la data di fine dell'esercizio finanziario dell'impresa richiedente è XXXXXXXXXX

Per quanto detto l'importo delle spese che concorrono alla determinazione del credito per l'anno **2019** è pari a XXXX

Il Legale rappresentante
(firmato digitalmente)

Data XXXXXXXXXX

4.8.2 Caricamento dichiarazione firmata digitalmente – Passo 2

Il documento *PDF* deve essere firmato digitalmente dal titolare e ricaricato tramite il pulsante **“Carica la richiesta firmata”** (Passo 2 – figura 20).

Il documento deve essere firmato *“CADES”*, e quindi dovrà avere estensione finale *pdf.p7m*.

4.8.3 Invio della pratica – Passo 3

Premendo sul pulsante **“Invia Pratica”** (Passo 3 – figura 20), l'istanza verrà trasmessa alla *Presidenza del Consiglio dei Ministri – Dipartimento per l'informazione e l'editoria*.

4.9 Esito invio/trasmissione

In risposta all'invio, viene restituita una **ricevuta** di presa in carico (figura 21) che riporta:

- **ESITO TRASMISSIONE**: messaggio che riporta l'esito dell'invio;
- **DATA**: data di invio della pratica;
- **RIFERIMENTO PORTALE**: identificativo univoco della pratica sul portale *impresainungiorno.gov.it*.

ATTESTAZIONE DI AVVENUTA TRASMISSIONE
Richiesta credito d'imposta edicole

Il Signor **Mario Rossi** (**RSSMRA80D19B180C**) in data odierna ha inoltrato per via telematica una **richiesta di credito d'imposta** per l'impresa **EDICOLA SNC** , con Codice Fiscale **01234567890** tramite il portale *impresa.gov.it*.

Esito trasmissione: **PRATICA TRASMESSA**

Data: **29/08/2019**

Riferimento Portale: **120/2019**

Ringraziando per aver utilizzato i servizi interattivi del portale, ricordiamo che sarà possibile consultare lo stato di avanzamento delle pratica attraverso il portale *impresa.gov.it*, nella sezione "pratiche in corso" della scrivania virtuale dedicata.

← Chiudi la pratica e torna alla scrivania

🖨️ Stampa istanza completa ¹

🖨️ Stampa la ricevuta ²

¹ La funzione stampa istanza completa della RICHIESTA CREDITO D'IMPOSTA EDICOLE fa aprire una finestra contenente l'istanza completa.
² La funzione stampa la ricevuta fa aprire una finestra contenente la sola ricevuta stampabile.

figura 21

E' possibile, inoltre:

- chiudere la pratica;
- scaricare l'istanza *PDF* inviata;
- scaricare la ricevuta di trasmissione della pratica.

N.B. Se per un'impresa viene effettuata la trasmissione di più di una pratica, verrà considerata valida solo l'**ultima** istanza inviata.

5 Assistenza

In caso di problemi tecnici di accesso o di compilazione della domanda è possibile contattare l'Help Desk dal Lunedì al Venerdì dalle 09:00 alle 17:00 (*figura 22*).

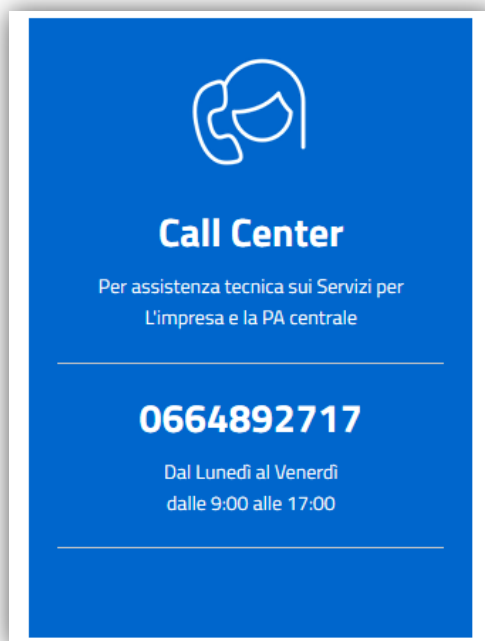


figura 22